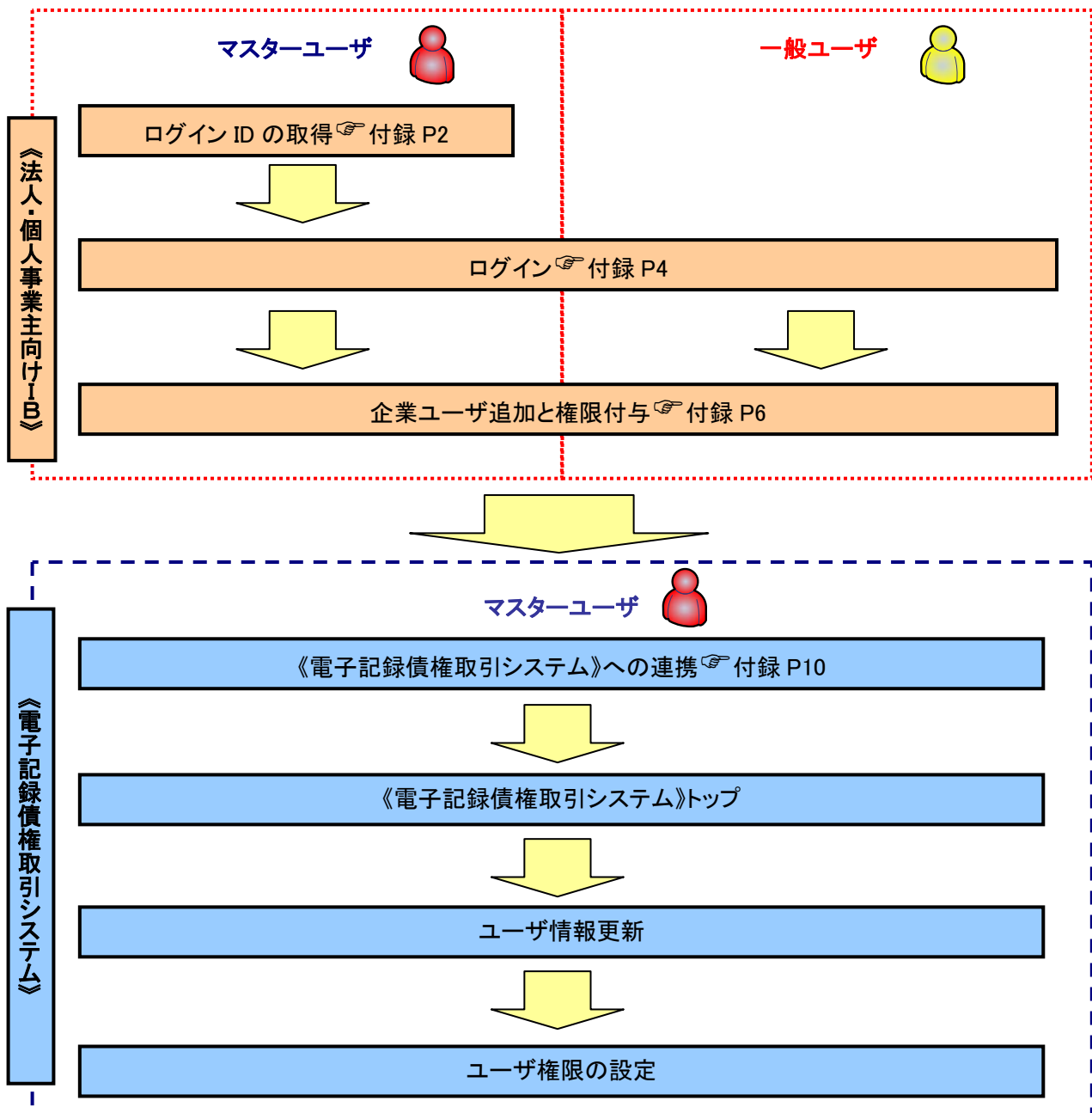


初期設定

➤ ご利用開始登録の流れ

《法人・個人事業主向けIB》から《電子記録債権取引システム》をご利用いただくための手順を説明します。

《法人・個人事業主向けIB》へログインするために、ログイン ID 取得などの手続きが必要です。ログイン後、《電子記録債権取引システム》へ連携する手順として権限の付与が必要となります。



※1: 詳細な手続きフローについては本編『ユーザ設定の流れ』をご参照ください。☞ P31

ログインID取得

➤ 金融機関ホームページを開いてください。

1. 金融機関ホームページ



マスターユーザが初回ご利用の際は、ログイン ID 取得を行ってください。

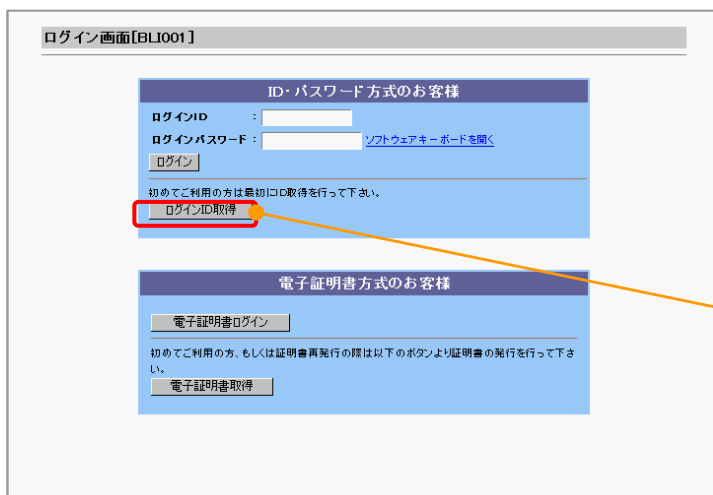
けんしんのホームページにアクセスし、トップページから「**法人・個人事業主向けインターネットバンキング**」をクリックします。
けんしんホームページアドレス：
<https://www.niigata-kenshin.co.jp/>

2. ログイン画面



ログイン ボタンをクリックしてください。

3. ログイン ID 取得



ログイン ID 取得を実施します。



ログインID取得 ボタンをクリックしてください。
※ログイン ID とログインパスワードの入力は不要です。

4. サービス開始登録画面 1

【パスワード入力方式の場合】

サービス開始登録1「パスワード入力方式」画面[BID050]

口座情報を入力して下さい。

代表口座・支店番号	① 123
代表口座・科目	② 普通
代表口座・口座番号	③ 334567
仮ログインパスワード	④
仮確認用パスワード	⑤

よろしければ「次へ」ボタンを押して下さい。

代表口座情報の

①支店番号

②科目

③口座番号

を入力してください。

④仮ログインパスワード

⑤仮確認用パスワード

を入力してください。



次へ ボタンをクリックしてください。

① ご注意事項

「代表口座・支店番号」「代表口座・科目」「代表口座・口座番号」「仮ログインパスワード」は「手続き完了のお知らせ」と同じ内容を、「仮確認用パスワード」は、「利用申込書」(お客様控)と同じ内容をご入力ください。

5. サービス開始登録画面 2

【パスワード入力方式の場合】

サービス開始登録2「パスワード入力方式」画面[BID051]

ログインIDを入力して下さい。

ログインID	① taro01
--------	----------

* 確認のため再度入力して下さい。

	taro01
--	--------

よろしければ「実行」ボタンを押して下さい。

代表口座情報の

①・ログインID

《6桁～12桁の半角英数字で、英字と数字を1文字以上組み合わせる》

を入力してください。



実行 ボタンをクリックしてください。

6. サービス開始登録結果画面

【パスワード入力方式の場合】

サービス開始登録結果「パスワード入力方式」画面[BID052]

契約者名: 株式会社大空商事
ログインID: taro01

<ご注意事項>
ログインIDをお忘れにならないようご注意ください。

電子証明書方式のお客様は、引き続き電子証明書の発行を行いますので、「電子証明書発行へ」ボタンを押して下さい。

ID・パスワード方式のお客様は、「確認」ボタンを押して下さい。



【ID・パスワード方式の場合】

確認 ボタンをクリックすると『ログイン』の1.ログイン画面に行きます。

✓ ログイン ID 取得の完了です。

✓ ID・パスワード方式のお客様は **確認** ボタンをクリックし、「ログイン」の手順に進んでください。👉 付録 P4

ログイン

1. ログイン画面

ログイン画面[BLI001]

ID・パスワード方式のお客様

ログインID ① taro01

ログインパスワード ② [ソフトウェアキーボードを開く](#)

ログイン

初めてご利用の方は最初にID取得を行って下さい。

ログインID取得

電子証明書方式のお客様

電子証明書ログイン

初めてご利用の方、もしくは証明書再発行の際は以下のボタンより証明書の発行を行って下さい。

電子証明書取得

【ID・パスワード方式の場合】

企業情報の

①ログインID

②ログインパスワード

を入力してください。



【ID・パスワード方式の場合】

ログイン ボタンをクリックしてください。

2. パスワード強制変更画面

パスワード強制変更画面[BLI002]

ログインID: taro01

新しいパスワードを入力して下さい。

現在のログインパスワード ①

新しいログインパスワード ②

* 確認のため再度入力して下さい。

.....

現在の確認用パスワード ③

新しい確認用パスワード ④

* 確認のため再度入力して下さい。

.....

よろしければ「実行」ボタンを押して下さい。

実行 中断

初回ログイン時にログインパスワードの強制変更を行います。

①現在のログインパスワード

②新しいログインパスワード

を入力してください。

確認用パスワードの

③現在の確認用パスワード

④新しい確認用パスワード

を入力してください。



実行 ボタンをクリックしてください。

3. 連絡先登録画面

連絡先登録画面[BLI003]

お客様情報を入力して下さい。

ユーザ名 ① 豊洲花子
 メールアドレス ② densaihanako@densaibank.co.jp
 * 確認のため再度入力して下さい。
 densaihanako@densaibank.co.jp


確認用パスワード ③
 よろしければ「実行」ボタンを押して下さい。

実行 中断

初回ログイン時にお客様情報の設定を行います。

①ユーザ名
②メールアドレス
を入力してください。

③確認用パスワード
を入力してください。

 **実行** ボタンをクリックしてください。

4. アカウントアクセス画面

アカウントアクセス画面[BPT001]

株式会社大空商事 豊洲花子 様 densaihanako@densaibank.co.jp

▼What's New!
 平成19年11月21日(月)より、ANSER-M@ILサービスを開始します。お取引口座の出入金が電子メールでリアルタイムに確認できます。是非お申し込んで下さい!!
[ANSER-M@ILサービスに関する詳細はこちら](#)

▼電子証明書
 ご利用の電子証明書の有効期限は、2009/07/06までです。
 有効期限内に電子証明書の更新をして下さい。
[電子証明書の更新](#)

▼未承認のお取引
 承認待ちのお取引 - 3件 [承認へ](#)
 差戻しのお取引 - 1件 [編集へ](#)

▼ご利用履歴

最近3回のログイン日時	最近3回のログインユーザ名
2009/06/19 9:27:57	豊洲太郎
2009/06/18 12:58:45	豊洲三郎
2009/06/18 12:30:30	豊洲四郎

▼お知らせ

選択	ご案内日	掲載終了日	区分	タイトル
<input checked="" type="radio"/>	2009/06/19	2009/09/19	重要	振込振替取消受付のご案内

[メッセージ内容表示](#) [全タイトル表示](#)

【登録口座一覧】

選択	支店名	科目	口座番号	口座メモ
<input checked="" type="radio"/>	豊洲支店	普通	1234567	代表口座
<input type="radio"/>	泉岳寺支店	普通	7654321	決済口座1
<input type="radio"/>	大手町支店	普通	0123456	決済口座2

[残高照会](#) [取引照会](#) [複数口座の残高照会](#) [複数口座の取引照会](#)

▼振込振替
 お取引の作成を行う場合は、「振込振替データ作成」を押して下さい。
[振込振替データ作成](#)

✓ 初回ログイン時の登録の完了となります。

企業ユーザ追加と権限付与(新規ユーザの追加)

1. アカウントアクセス画面

マスターユーザが新規ユーザ作成時に電子記録債権を利用するための権限を付与する場合の手順です。

一般ログインID登録ボタンをクリックしてください。

2. 一般ログインID登録実行画面

登録する新規ユーザ情報を入力してください。

電子記録債権の**チェックボックス**にチェックを入れてください。

①**確認用パスワード**を入力してください。

実行ボタンをクリックしてください。

3. 一般ログインID登録結果画面

振込振替 データ作成	一般ログインID登録結果画面[BUS002]	
依頼内容の 照会・取消	以下の内容で一般ログインIDを登録しました。	
ログインID変更	一般ユーザの基本情報	登録した値
パスワード変更	ログインID	taro01
マスターユーザ 情報変更	ユーザ名	豊洲太郎
口座メモ 登録・変更	メールアドレス	anserwebaoc@densaibank.co.jp
入金先口座 登録・変更・削除	モバイルバンキングサービス	可
先方負担手数料 登録・変更	サービスの利用権限	登録した値
先方負担手数料 照会	残高照会	可
一般ログインID 登録	取引照会	可
一般ログインID 変更・削除	振込振替[都度](および取消)	可 : (当日扱いを認める) (1回: ¥1,000,000まで)
全一般ログインID 利用停止・解除	振込振替[登録](および取消)	可 (1回: ¥1,000,000まで)
InterFB メインメニューへ	振込振替の承認	可 (1回: ¥1,000,000まで)
税金・各種料金の 払い込み	振込振替の取消	可
ANSER-M@IL メニューへ	振込振替取引照会	可
外為ASPメニューへ	口座メモ登録・変更	可
操作履歴照会	お知らせ削除	可
承認	入金先口座登録・変更・削除	可
ログアウト	InterFB	可
	税金・各種料金の払込み	可 (1回: ¥1,000,000まで)
	税金・各種料金の払込み取引照会	可
	ANSER-M@IL	可
	外為ASP	可
	一般ログインID登録・変更・削除	可
	先方負担手数料登録・変更	可
	全操作履歴照会	可
	口座の利用権限	登録した値
	123-普通-1234567	可
	444-当座-7654321	可
	555-普通-0123456	可

[アカウントアクセス画面へ](#)

✓ 新規ユーザの追加が完了となります。

企業ユーザ追加と権限付与(既存ユーザの権限の付与)

1. アカウントアクセス画面

振込振替データ作成
依頼内容の照会・取消
ログインID変更
パスワード変更
マスターユーザ情報変更
口座メモ登録・変更
入金先口座登録・変更・削除
先方負担手数料登録・変更
先方負担手数料照会
一般ログインID登録
一般ログインID変更・削除
全一般ログインID利用停止・解除
InterFBメインメニューへ
税金・各種料金の払い込み
ANSER-M@ILメニューへ
外為ASPメニューへ
操作履歴照会
承認
ログアウト

アカウントアクセス画面[BPT001]

株式会社大空商事 豊洲花子様 densaihanako@densaibank.co.jp

▼What's New!

平成19年11月21日(月)より、ANSER-M@ILサービスを開始します。お取引先口座の出入金が電子メールでリアルタイムに確認できます。是非お申し込んで下さい!!

[ANSER-M@ILサービスに関する詳細はこちら](#)

▼電子証明書の更新

ご利用の電子証明書の有効期限は、2009/07/05までです。
有効期限内に電子証明書の更新をして下さい。

[電子証明書の更新](#)

▼未承認のお取引

承認待ちのお取引 - 3件 [承認へ](#)
差戻しのお取引 - 1件 [編集へ](#)

▼ご利用履歴

最近3回のログイン日時	最近3回のログインユーザ名
2009/06/19 9:27:57	豊洲太郎
2009/06/18 12:58:45	豊洲三郎
2009/06/18 12:30:30	豊洲四郎

▼お知らせ

選択	ご案内日	掲載終了日	区分	タイトル
<input checked="" type="radio"/>	2009/06/19	2009/09/19	重要	振込振替取消受付のご案内

[メッセージ内容表示](#) [全タイトル表示](#)

【登録口座一覧】

選択	支店名	科目	口座番号	口座メモ
<input checked="" type="radio"/>	豊洲支店	普通	1234567	代表口座
<input type="radio"/>	泉岳寺支店	普通	7654321	決済口座1
<input type="radio"/>	大手町支店	普通	0123456	決済口座2

[残高照会](#) [取引照会](#) [複数口座の残高照会](#) [複数口座の取引照会](#)

▼振込振替

お取引の作成を行う場合は、「振込振替データ作成」を押して下さい。

[振込振替データ作成](#)

マスターユーザが既存ユーザに電子記録債権を利用するための権限を付与する場合の手順です。



一般ログインID変更・削除 ボタンをクリックしてください。

2. 一般ログインID変更・削除画面

一般ログインID変更・削除画面[BUS003]

現在、全一般ユーザのご利用の停止を強制しております。
全部で10名の一般ログインIDが登録されています。

[メッセージ表示](#)

一般ユーザの基本情報	現在の登録状態	変更後の登録状態	変更後の登録状態	変更後の登録状態	変更後の登録状態
ログインID	tsuro01	tsuro02	tsuro03	tsuro04	tsuro05
ユーザ名	豊洲太郎	豊洲三郎	豊洲四郎	豊洲五郎	豊洲六郎
サービス状態	サービス中	一時停止	停止	サービス中	サービス中
メールアドレス	anserwebac@densaibank.co.jp	densaipro@densaibank.co.jp	densaiburo@densaibank.co.jp	densaipro@densaibank.co.jp	densaipro@densaibank.co.jp
メールアドレス状態	可	可	可	可	可
モバイルバンキングサービス	可	可	可	可	可
サービスの利用制限	可	可	可	可	可
残高照会	可	可	可	可	可
取引照会	可	可	可	可	可
振込振替(作成)(および取消)	可	可	可	可	可
振込振替(登録)(および取消)	可	可	可	可	可
振込振替の承認	可	可	可	可	可
振込振替の取消	可	可	可	可	可
振込振替取引照会	可	可	可	可	可
口座メモ登録・変更	可	可	可	可	可
お知らせ削除	可	可	可	可	可
入金先口座登録・変更・削除	可	可	可	可	可
InterFB	可	可	可	可	可
税金・各種料金の払い込み	可	可	可	可	可
税金・各種料金の払い込み取引照会	可	可	可	可	可
ANSER-M@IL	可	可	可	可	可
外為ASP	可	可	可	可	可
一般ログインID登録・変更・削除	可	可	可	可	可
先方負担手数料登録・変更	可	可	可	可	可
全操作履歴照会	可	可	可	可	可
口座の利用履歴	可	可	可	可	可
123-番通-1234567	可	可	可	可	可
444-当座-7654321	可	可	可	可	可
555-普通-0123456	可	可	可	可	可
他種しよいボタンを押して下さい	可	可	可	可	可

[変更](#) [削除](#) [変更](#) [削除](#) [変更](#) [削除](#) [変更](#) [削除](#) [変更](#) [削除](#)



権限を変更したいユーザの**変更** ボタンをクリックしてください。

3. 一般ログインID変更実行画面

一般ログインID変更実行画面[EUS004]

以下の一般ログインIDを変更します。変更内容を入力して下さい。

一般ユーザの基本情報	現在の値	変更する値
ログインID	tar001	tar001 *確認のため再度入力して下さい。
ログインパスワード	(参照不可)	***** *確認のため再度入力して下さい。
確認用パスワード	(参照不可)	***** *確認のため再度入力して下さい。
ユーザ名	豊田太郎	豊田太郎
メールアドレス	anserwebaac@densoabank.co.jp	anserwebaac@densoabank.co.jp
モバイルバンキングサービス	可 (Eロック機能の利用する/ロック解除中)	<input checked="" type="checkbox"/> モバイルバンキングサービス <input checked="" type="checkbox"/> Eロック機能 <input type="checkbox"/> ロック <input type="checkbox"/> ロック解除
サービスの利用権限	現在の値	変更する値
残高照会	可	<input checked="" type="checkbox"/>
取引照会	可	<input checked="" type="checkbox"/>
振込振替(源泉)(および取消)	可 (当日限り/確認済) (1回¥1,000,000まで)	<input checked="" type="checkbox"/> (当日限り/確認済) 取替金額制限 2000000
振込振替(登録)(および取消)	可 (1回¥1,000,000まで)	<input checked="" type="checkbox"/> 取替金額制限 2000000
振込振替の承認 振込振替の取消	可 (1回¥1,000,000まで)	<input checked="" type="checkbox"/> 取替金額制限 2000000
振込振替取引照会	可	<input checked="" type="checkbox"/>
口座メモ登録・変更	可	<input checked="" type="checkbox"/>
お知らせ解除	可	<input checked="" type="checkbox"/>
入金先口座登録・変更・解除	可	<input checked="" type="checkbox"/>
InterFD	可	<input checked="" type="checkbox"/>
税金・各種料金の払込み	可 (1回¥1,000,000まで)	<input checked="" type="checkbox"/> 取替金額制限 1000000
税金・各種料金の払込み取引照会	可	<input checked="" type="checkbox"/>
ANSER-M@IL	可	<input checked="" type="checkbox"/>
外為ASP	可	<input checked="" type="checkbox"/>
電子記録債権	不可	<input type="checkbox"/>
一般ログインID登録・変更・削除	可	<input checked="" type="checkbox"/> 無
先方負担手数料登録・変更	可	<input checked="" type="checkbox"/> 無
全操作履歴照会	可	<input checked="" type="checkbox"/>
口座の利用権限	現在の値	変更する値
123-普通-1234567	可	<input checked="" type="checkbox"/>
444-当座-7654321	可	<input checked="" type="checkbox"/>
555-普通-0123456	可	<input checked="" type="checkbox"/>

(注1) サービスの利用権限、Eロック機能の利用は、チェックされた場合にのみ利用可能となります。
(注2) 確認用パスワードは設定されているユーザの権限、確認用パスワードの変更は権限が必要です。
(注3) 確認用パスワードを設定されているユーザの場合、選択欄に※が表示されているサービスはEロック機能の権限は、一般ユーザの基本情報の確認用パスワードも入力して下さい。

確認用パスワード: ① *****

よろしければ[実行]ボタンを押して下さい。



電子記録債権の **チェックボックス** にチェックを入れてください。

① **確認用パスワード**
を入力してください。



実行 ボタンをクリックしてください。

4. 一般ログインID変更結果画面

一般ログインID変更結果画面[EUS005]

以下の通り、一般ログインIDの権限を変更しました。

一般ユーザの基本情報	処理前の値	変更した値
ログインID	tar001	tar001
ユーザ名	豊田太郎	豊田太郎
メールアドレス	anserwebaac@densoabank.co.jp	anserwebaac@densoabank.co.jp
モバイルバンキングサービス	可 (Eロック機能の利用する/ロック解除中)	可 (Eロック機能の利用する/ロック解除中)
サービスの利用権限	処理前の値	変更した値
残高照会	可	可
取引照会	可	可
振込振替(源泉)(および取消)	可 (当日限り/確認済) (1回¥1,000,000まで)	可 (当日限り/確認済) (1回¥2,000,000まで)
振込振替(登録)(および取消)	可 (1回¥1,000,000まで)	可 (1回¥2,000,000まで)
振込振替の承認 振込振替の取消	可 (1回¥1,000,000まで)	可 (1回¥2,000,000まで)
振込振替取引照会	可	可
口座メモ登録・変更	可	可
お知らせ解除	可	可
入金先口座登録・変更・解除	可	可
InterFD	可	可
税金・各種料金の払込み	可 (1回¥1,000,000まで)	可 (1回¥1,000,000まで)
税金・各種料金の払込み取引照会	可	可
ANSER-M@IL	可	可
外為ASP	可	可
電子記録債権	不可	可
一般ログインID登録・変更・削除	可	可
先方負担手数料登録・変更	可	可
全操作履歴照会	可	可
口座の利用権限	処理前の値	変更した値
123-普通-1234567	可	可
444-当座-7654321	可	可
555-普通-0123456	可	可

一般ユーザのEロック機能が「利用する」になっています。
インポート・モバイルバンキングも利用したい場合には、事前にEロック状態を「Eロック解除」状態にしたい必要がございます。

✓ 既存ユーザの権限が変更になります。

《電子記録債権取引システム》への連携

1. アカウントアクセス画面

振込振替
データ作成

依頼内容の
照会・取消

ログインID 変更

パスワード 変更

マスターユーザ
情報変更

口座メモ
登録・変更

入金先口座
登録・変更・削除

先方負担手数料
登録・変更

先方負担手数料
照会

一般ログインID
登録

一般ログインID
変更・削除

全一般ログインID
利用停止・解除

InterFB
メインメニューへ

税金・各種料金の
払い込み

ANSER-M@IL
メニューへ

外為ASPメニューへ

**電子記録債権
メニューへ**

操作履歴照会

承認

ログアウト

アカウントアクセス画面[BPT001]

株式会社大空商事 豊洲花子様 densaihanako@densaibank.co.jp

▼What's New!

平成19年11月21日(月)より、ANSER-M@ILサービスを開始します。お取引口座の出入金が電子メールでリアルタイムに確認できます。是非お申度ください!!

[ANSER-M@ILサービスに関する詳細はこちら](#)

▼電子証明書の更新

ご利用の電子証明書の有効期限は、2009/07/05までです。
有効期限内に電子証明書の更新をして下さい。

[電子証明書の更新](#)

▼未承認のお取引

承認待ちのお取引 - 3件 [承認へ](#)

差戻しのお取引 - 1件 [編集へ](#)

▼ご利用履歴

最近3回のログイン日時	最近3回のログインユーザ名
2009/06/19 9:27:57	豊洲太郎
2009/06/18 12:58:45	豊洲三郎
2009/06/18 12:30:30	豊洲四郎

▼お知らせ

選択	ご案内日	掲載終了日	区分	タイトル
<input checked="" type="radio"/>	2009/06/19	2009/09/19	重要	振込振替取消受付のご案内

[メッセージ内容表示](#) [全タイトル表示](#)

【登録口座一覧】

選択	支店名	科目	口座番号	口座メモ
<input checked="" type="radio"/>	豊洲支店	普通	1234567	代表口座
<input type="radio"/>	泉岳寺支店	普通	7654321	決済口座1
<input type="radio"/>	大手町支店	普通	0123456	決済口座2

[残高照会](#) [取引照会](#) [複数口座の残高照会](#) [複数口座の取引照会](#)

▼振込振替

お取引の作成を行う場合は、「振込振替データ作成」を押して下さい。

[振込振替データ作成](#)

マスターユーザが《法人IB》へログイン後、《電子記録債権システム》へ連携し、承認パスワードを設定する手順です。



電子記録債権メニューへ ボタンをクリックしてください。

2. 承認パスワード変更画面

でんさい銀行

コーポレートメッセージ表示エリア

承認パスワード変更 SOKKJ111101

承認パスワードを設定してください。

■ ユーザ情報

ログインID ope00001

ユーザ名 利用者A [ページの先頭に戻る](#)

■ 承認パスワード

新しい承認パスワード ①

新しい承認パスワード(再入力) ②

[ページの先頭に戻る](#)

実行

承認パスワードの
①新しい承認パスワード
《8桁～12桁の半角英数字で、英字と数字を1文字以上組み合わせる》
②新しい承認パスワード(再入力)
《8桁～12桁》
を入力してください。



実行 ボタンをクリックしてください。

3. 承認パスワード変更結果画面

でんさい銀行
コーポレートメッセージ表示エリア

承認パスワード変更結果 SCCKJ11102

承認パスワード変更が正常に完了しました。

■ ユーザ情報

ログインID	opn00001
ユーザ名	利用者A

■ 承認パスワード

承認パスワード有効期限	2010/11/31
-------------	------------

[ページの先頭に戻る](#)

[ページの先頭に戻る](#)

[トップへ](#)



トップへ ボタンをクリックしてください。

4. トップ画面

でんさい銀行
コーポレートメッセージ表示エリア

でんさい花子ログイン中
法人IDへ戻る ログアウト
最終操作日時: 2009/05/01 15:00:00

トップ 債権債権照会 債権発生請求 債権差控請求 債権一括請求 融資申込 その他請求 管理業務

トップ SCCTOP11100

■ ログインアカウント情報

株式会社大空商事
でんさい花子 様
hanaka@oozora.co.jp

前回ご利用日時
2009/04/30 13:15:02

■ でんさい銀行からのお知らせ

システム更新について
平成21年5月22日より、リニューアルいたします。

■ 通知情報一覧

詳細	ご案内日時 (通知管理番号)	【通知の種類】 タイトル
詳細	2010/11/21 12:43 (00000001119)	[発生記録(債権発生請求) 記録請求] 発生記録請求結果詳細
詳細	2010/11/10 13:00 (00000001118)	[発生記録(債権発生請求) 記録請求] 発生記録請求結果詳細
詳細	2010/10/10 12:33 (00000001117)	[発生記録(債権発生請求) 記録請求] 発生記録請求結果詳細
詳細	2010/09/12 11:53 (00000001116)	[発生記録(債権発生請求) 記録請求] 発生記録請求結果詳細
詳細	2010/09/10 10:23 (00000001114)	[発生記録(債権発生請求) 記録請求] 発生記録請求結果詳細

通知情報一覧

■ 未承認分の取引状況

未承認の取引は合計10件です。

- 承認待ち取引件数 - 5件 (期限間近 - 1件)
- ※ 直近14日間の承認待ち取引の期限切れ・無効 - 2件 (未承認に含まず)
- 承認済み取引件数 - 6件 (期限間近 - 1件、期限切れ - 0件)
- 承認待ち取引件数 - 7件 (期限間近 - 3件、期限切れ - 1件)

■ 承認待ち取引

現在の承認待ち取引は合計10件です。

- 承認待ち取引件数 - 5件 (期限間近 - 1件)
- ※ 直近14日間の承認待ち取引の期限切れ・無効 - 2件 (未承認に含まず)
- 承認済み取引件数 - 6件 (期限間近 - 1件、期限切れ - 0件)
- 承認待ち取引件数 - 7件 (期限間近 - 3件、期限切れ - 1件)

※ 直近14日間で、みなし承認により、期限切れもしくは無効になった承認待ち取引の件数です。
なお、期限切れ・無効になった承認待ち取引は、承認待ち一覧より自動で削除されます。

■ 承認未承認状況一覧

申請(債権発生)済みのお取引の、処理状況を確認できます。

[承認待ち一覧](#)

[承認済み一覧](#)

[承認未承認状況一覧](#)

《電子記録債権システム》のトップ画面が表示されます。

✓ 《電子記録債権取引システム》への連携が完了しました。